

Σχολείο .....

Ημερομηνία.....

Ονοματεπώνυμο.....


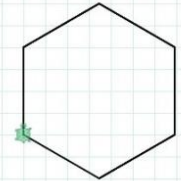
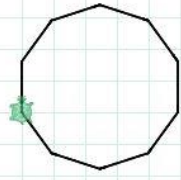
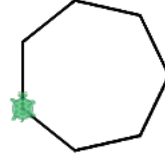
Τμήμα..... Αριθ. Καταλ.....

### Σχεδίαση - Δομή επανάληψης- Κανονικά Πολύγωνα

1) Δοκιμάστε τις παρακάτω εντολές. Τι σχήμα προκύπτει; **Τι παρατηρείτε;**

Εντολές- Κώδικας	Πλακίδια	Σχήμα
<pre>pen black for [1..3]   fd 100   rt 120</pre>		

3) Δώστε τις κατάλληλες εντολές για τη δημιουργία των παρακάτω σχημάτων, **χρησιμοποιώντας την εντολή for** (η χελώνα αρχίζει και τελειώνει στην ίδια θέση που φαίνεται). Γράψτε τις εντολές στο Φύλλο εργασίας, προσέχοντας τη σύνταξή τους.

		εντολές	Χρησιμοποίησες Πλακίδια ή Κώδικα;
τετράγωνο			
Κανονικό εξαγωνο			
Κανονικό δεκάγωνο			
Κανονικό επτάγωνο			
Κύκλος (προσεγγιστικά ως ένα κανονικό πολύγωνο με πολλές γωνίες)	